


# Online kranten & tijdschriften in de klas met Gopress



gopress








## Inleiding 5

---

## Hoe werkt het? 6

---

1. **Gopress Archief** 6
  - Aanmelden 7
  - Zoeken in het Archief 8
  - Een artikel lezen 8
  - Een artikel downloaden 8
  
2. **Gopress Kiosk** 9
  - Waar vind ik de gopress Kiosk? 9
  - Kiezen uit het aanbod 9
  - Een krant of tijdschrift lezen 10
  - Een (deel van een) artikel, afbeelding  
of infographic downloaden 11
  - Zoeken in recente kranten en het Archief 12





# Inleiding

Heeft de bibliotheek van jouw stad of gemeente een abonnement op Gopress Archief en/of Gopress Kiosk? Dan kan jouw school hier gratis gebruik van maken. Alles wat je nodig hebt, is een vast IP-adres en een overeenkomst met je bibliotheek.

Kranten en tijdschriften in Gopress:

- ◆ Vlaamse kranten (De Morgen, De Standaard, De Tijd, De Zondag, Deze Week, Gazet van Antwerpen, Het belang van Limburg, Het Laatste Nieuws, Het Nieuwsblad, Krant van West-Vlaanderen, Metro)
- ◆ Vlaamse magazines (Humo, Knack, Mo, Trends, Goesting)
- ◆ Franstalige kranten (La Libre, Le Soir)
- ◆ Franstalige magazines (Le Vif, Tendances)
- ◆ Nederlandse kranten (De Volkskrant, Trouw)

## 1. JOUW BIB HEEFT EEN ABONNEMENT OP GOPRESS ARCHIEF

Maak gratis gebruik van Gopress Archief op jouw school en doorzoek een groot aantal kranten en magazines voor artikels ouder dan 2 dagen. Leerlingen en leerkrachten doorzoeken op school of thuis het Archief via de integratie in Smartschool of via de catalogus van de bibliotheek (met een Mijn Bibliotheek-profiel).

## 2. JOUW BIB HEEFT EEN ABONNEMENT OP GOPRESS KIOSK ÉN GOPRESS ARCHIEF

Maak gratis gebruik van Gopress Archief en Kiosk op jouw school en doorblader op een eigen toestel of op een toestel van de school alle kranten digitaal, tot 7 dagen oud. Naast recente titels in de Kiosk, vind je in het Archief oudere artikels uit een groot aantal kranten en magazines. Leerlingen en leerkrachten doorzoeken op school of thuis het Archief via de integratie in Smartschool of via de catalogus van de bibliotheek (met een Mijn Bibliotheek-profiel). De Kiosk is enkel raadpleegbaar in de bib en op school.

# Hoe werkt het?

1

Gopress Archief

---

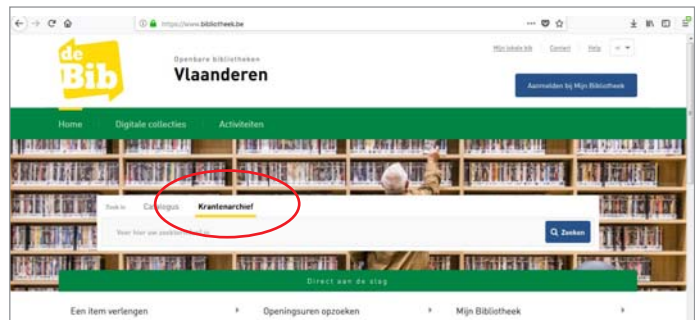


## AANMELDEN

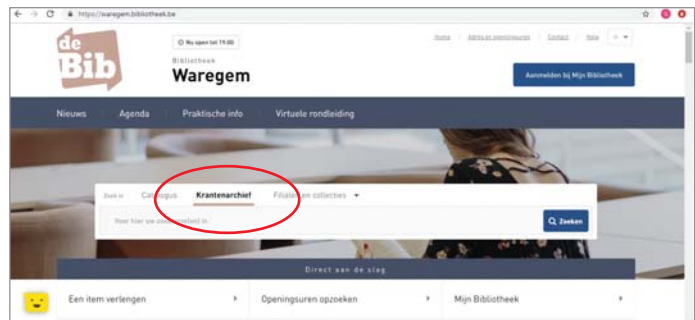
### Op school of in de bib

In de bib en in het gebouw van de school werkt het Gopress Archief via een vast IP-adres, zodat een leerling of leerkracht zich niet hoeft aan te melden. Dit geldt zowel voor het vast als het draadloos netwerk, zodat leerlingen en leerkrachten ook met hun eigen computer, smartphone of tablet het Gopress Archief kunnen raadplegen.

Als je werkt via een vast IP-adres hoef je niet in te loggen. Je surft naar <https://www.bibliotheek.be/> en kiest voor 'Krantenarchief'.



Of je maakt gebruik van de catalogus van jouw bibliotheek en kiest voor 'Krantenarchief'.

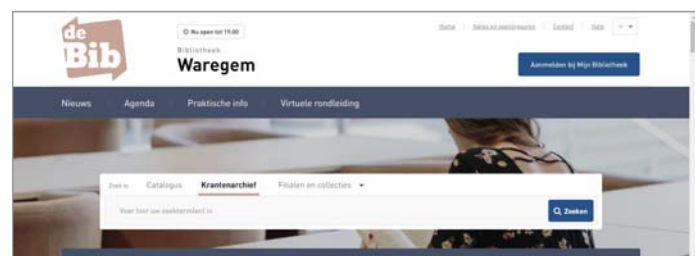


Of je vertrekt vanuit de geïntegreerde module in Smartschool.



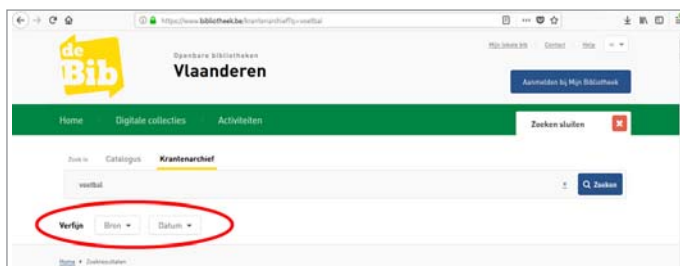
### Thuis: meld je aan met je Mijn bibliotheek-profiel

Werk je niet met een vast IP-adres of wil je thuis aan de slag met het Archief? Surf naar de catalogus van je bibliotheek en log in met je Mijn bibliotheek-profiel.

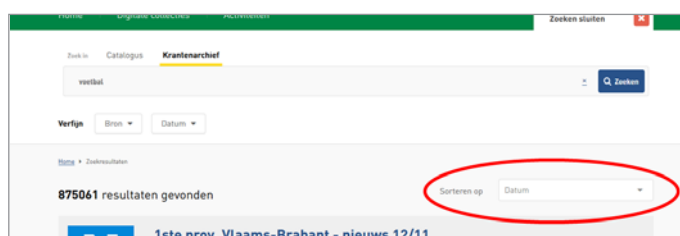


## ZOEKEN IN HET ARCHIEF

Via het algemene zoekvak kan je het volledige Archief doorzoeken. Je zoekt automatisch op alle woorden. Vervolgens kan je je zoekopdracht verfijnen op bron of datum.



Daarnaast kan je de resultaten sorteren op datum of op relevantie.



## EEN ARTIKEL LEZEN

Klik op de titel van het gevonden artikel om het te lezen in de Gopress artikelpagina. Ben je thuis aan het werk in het Archief, dan zal je nu moeten inloggen met je Mijn Bibliotheek-profiel. Links van het artikel vind je promotie voor diezelfde publicatie van vandaag. Boven het artikel vind je enkele knoppen:

- ◆ Je kan de tekstgrootte aanpassen via de knoppen met een kleine en grote A.
- ◆ Je kan het artikel printen en downloaden via de twee knoppen ernaast.
- ◆ En je kan het artikel delen via mail, sms, permalink, LinkedIn, Twitter, Facebook of Google+.



## EEN ARTIKEL DOWNLOADEN

Met de downloadknop (naast de printknop) kan je een artikelpagina (enkel tekst) downloaden in pdf, html, rtf of xml.



# 2

## Gopress Kiosk: krant van de dag

### WAAR VIND IK DE GOPRESS KIOSK?

Je kan de krant van de dag enkel lezen in de schoolgebouwen (of in je bibliotheek) op basis van een vast IP-adres. Er is wel een overeenkomst nodig met jouw bibliotheek.

Surf naar <http://bibliotheek.gopress.be> en ga aan de slag. Je hoeft je niet aan te melden.

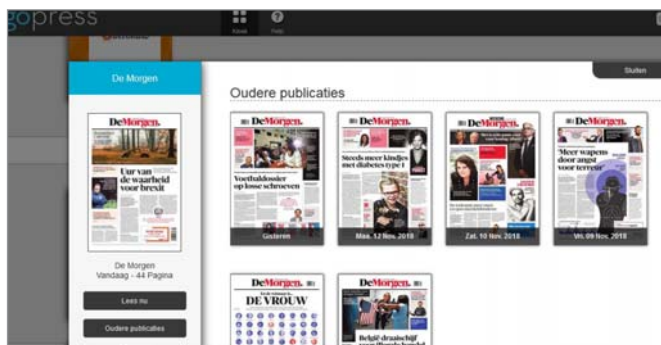
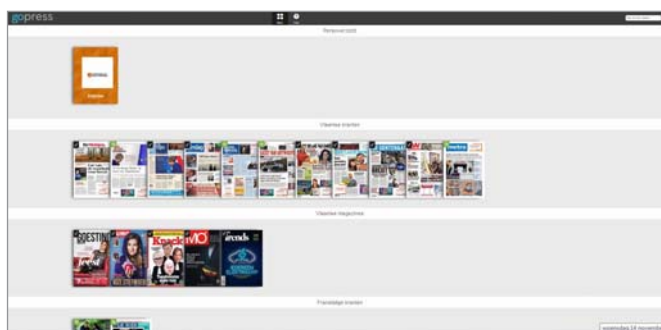
### KIEZEN UIT HET AANBOD

De Kiosk toont je een overzicht van de beschikbare kranten en magazines. In de zwarte balk bovenaan vind je ook een helpknop met het antwoord op enkele veel gestelde vragen.

Je klikt op je krant of magazine naar keuze.  
Via 'Lees nu' kan je de meest recente editie doorbladeren en lezen.



Bij enkele kranten kan je een keuze maken tussen de bestaande regionale edities.




Als je klikt op 'Oudere publicaties', kom je op een overzicht met de laatste zeven publicaties van je krant of magazine. Klik op een publicatie om het te doorbladeren of te lezen.

## EEN KRANT OF TIJDSCHRIFT LEZEN

Eens je een publicatie hebt aangeklikt in de Kiosk, kan je via "bladeren" vlot een eerste blik werpen op je krant of magazine. Je vindt de bijlagen in de linkerkolom, waar je ze ook kan aanklikken. In de balk bovenaan kan je terugkeren naar de Kiosk, inzoomen, clippen of delen op sociale media.



Bladeren doe je via de pijltjes rechts en links, of via de bolletjes onderaan. Die tonen je ook een eerste blik op het scherm als je erover gaat met je muis. Het blauwe bolletje toont je waar je je in de krant bevindt.



Deze weergave laat je toe om bijvoorbeeld snel de titels te lezen. Een overzicht van de artikels per pagina vind je ook door op de artikellijst rechts te klikken of op een artikel in het scherm.



In de zwarte balk bovenaan kan je de zoom in- of uitschakelen. Je kan de krantenpagina's in- en uitschakelen of je kan de pagina naar wens bewegen over het scherm om het leescomfort te verhogen.


## EEN (DEEL VAN EEN) ARTIKEL, AFBEELDING OF INFOGRAPHIC DOWNLOADEN

Met de Clip-functie kan je zelf digitaal een krantenknipsel uitknippen. Dit doe je door één of meerdere delen met je muis te selecteren.

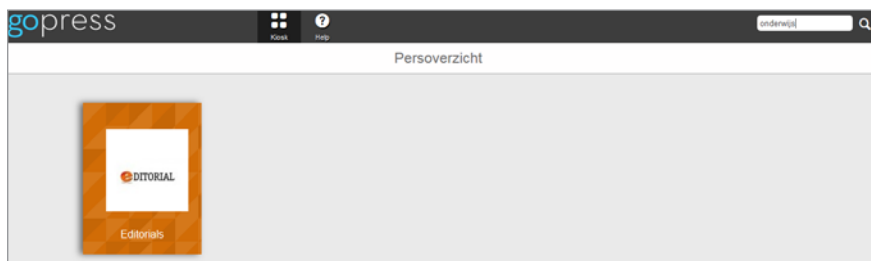
Een selectie wissen doe je via het kruisje rechts bovenaan in het selectievak. Alles wissen of je laatste selectie ongedaan maken, kan via de knoppen rechts onderaan. Je vindt er een knop om je selectie te downloaden als pdf-bestand. Dit bestand wordt automatisch opgeslagen in de map 'downloads' op je computer. Gopress levert een printklaar bestand af.

Je kan ook de volledige pagina downloaden in pdf, html, rtf of xml. Dit doe je via de downloadknop rechts bovenaan.


Je kan op die manier artikels, een deel van een artikel, een afbeelding of een infographic downloaden. Mits correcte bronvermelding kan je die gebruiken bij je lesvoorbereidingen.



## ZOEKEN IN RECENTE KRANTEN EN HET ARCHIEF

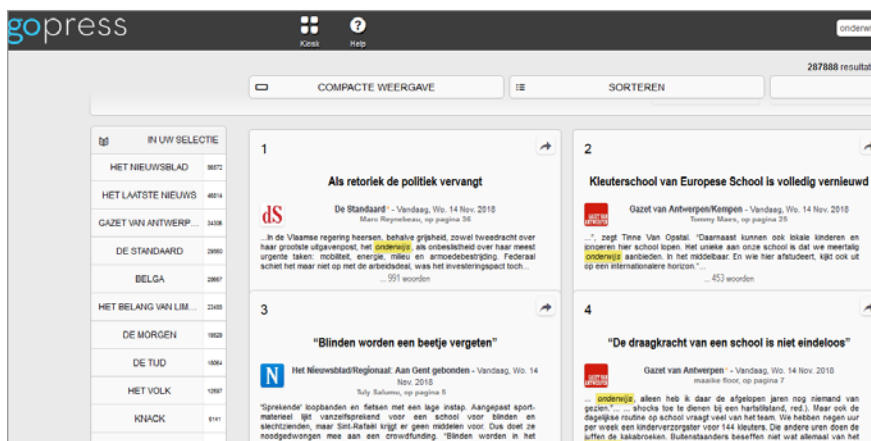


Via de Kiosk kan je ook op zoek naar een bepaalde zoekterm in het volledige krantenarchief, inclusief de kranten van vandaag en gisteren. Gebruik hiervoor het zoekvak rechts bovenaan. Tijdens het ingeven van je zoekterm geeft de databank al suggesties mee van mogelijke zoektermen.



Op de resultatenpagina kan je de zoekactie verfijnen op:

- de zoekterm
- de tijdsperiode waarin gezocht wordt (van vandaag tot het laatste jaar)
- specifieke kranten, magazines, persbureaus en/of verdwenen publicaties



Je kan de resultatenlijst ook sorteren op datum, relevantie of bron.

Door op het pijltje rechts in het vakje te klikken, open je de artikelpagina van het gekozen artikel in een aparte tab of scherm van je browser.



Is het artikel niet meer dan 7 dagen oud? Dan kan je via de afbeelding links bovenaan het artikel lezen zoals het in de krant verscheen met de originele opmaak.



Heb je nog vragen? Dan kan je terecht in jouw lokale bibliotheek.





**Cultuurconnect**

**Priemstraat 51, 1000 Brussel**

**+32 (0)2 213 10 20**

**[www.cultuurconnect.be](http://www.cultuurconnect.be)**

**[info@cultuurconnect.be](mailto:info@cultuurconnect.be)**

Redactie: Gwenny Vlaemynck

Eindredactie: Herlinde De Vos

Foto's: Sien Verstraeten

